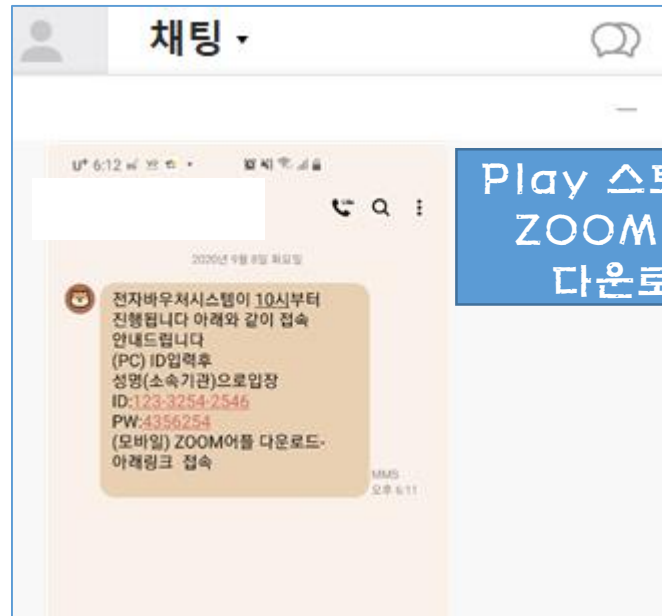


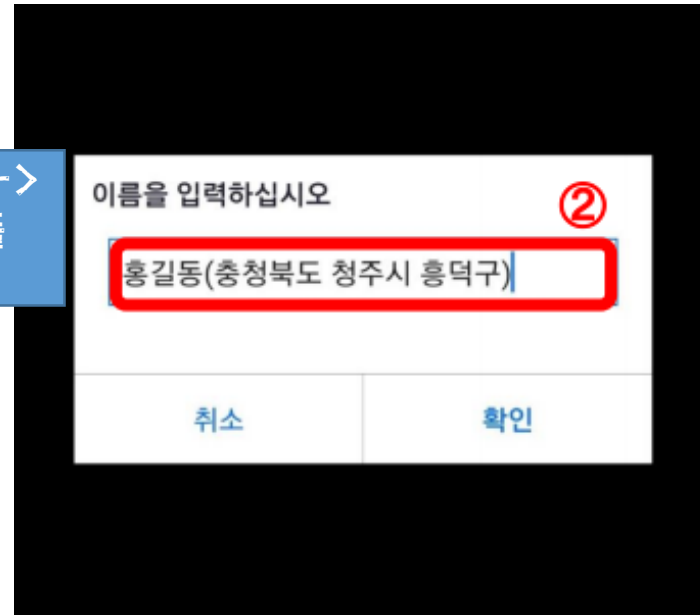
ZOOM 사용설명서

충청북도지역사회서비스지원단

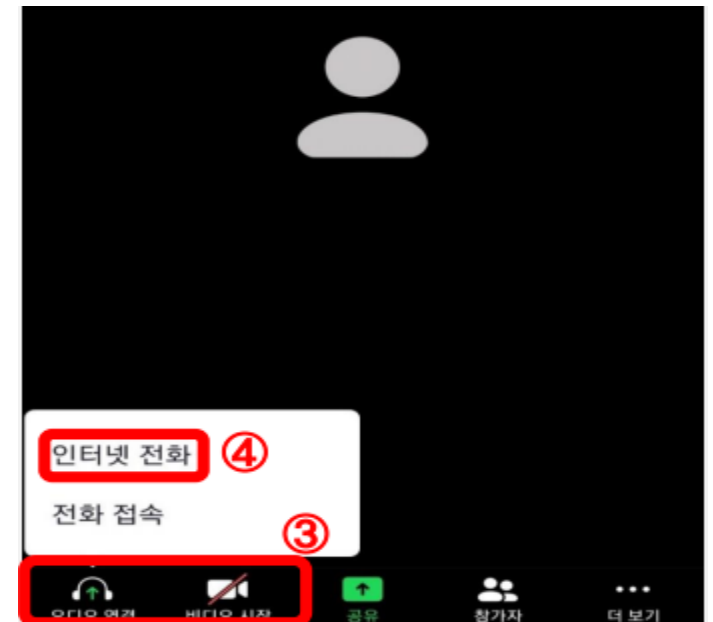
◎ 스마트폰 접속 방법(앱 다운로드 필수)



1. 교육 전날 핸드폰으로
안내 문자 발송

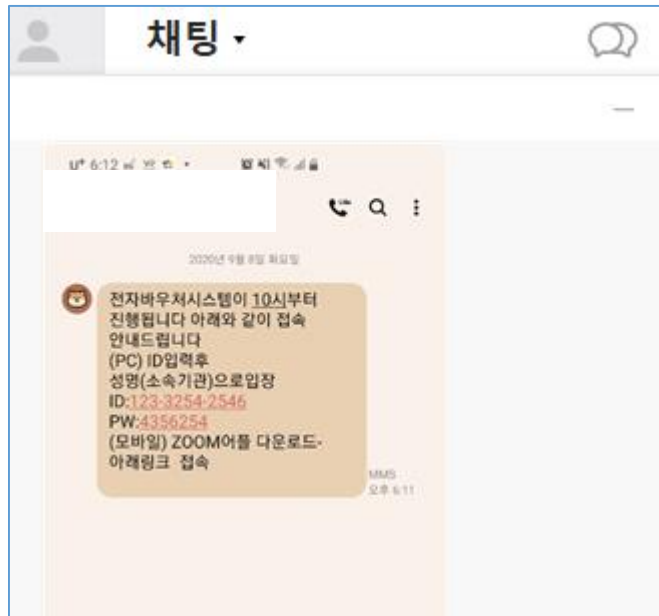


2. 성명(소속기관)으로 변경
(변경하지 않으면 출석 인증 불가)

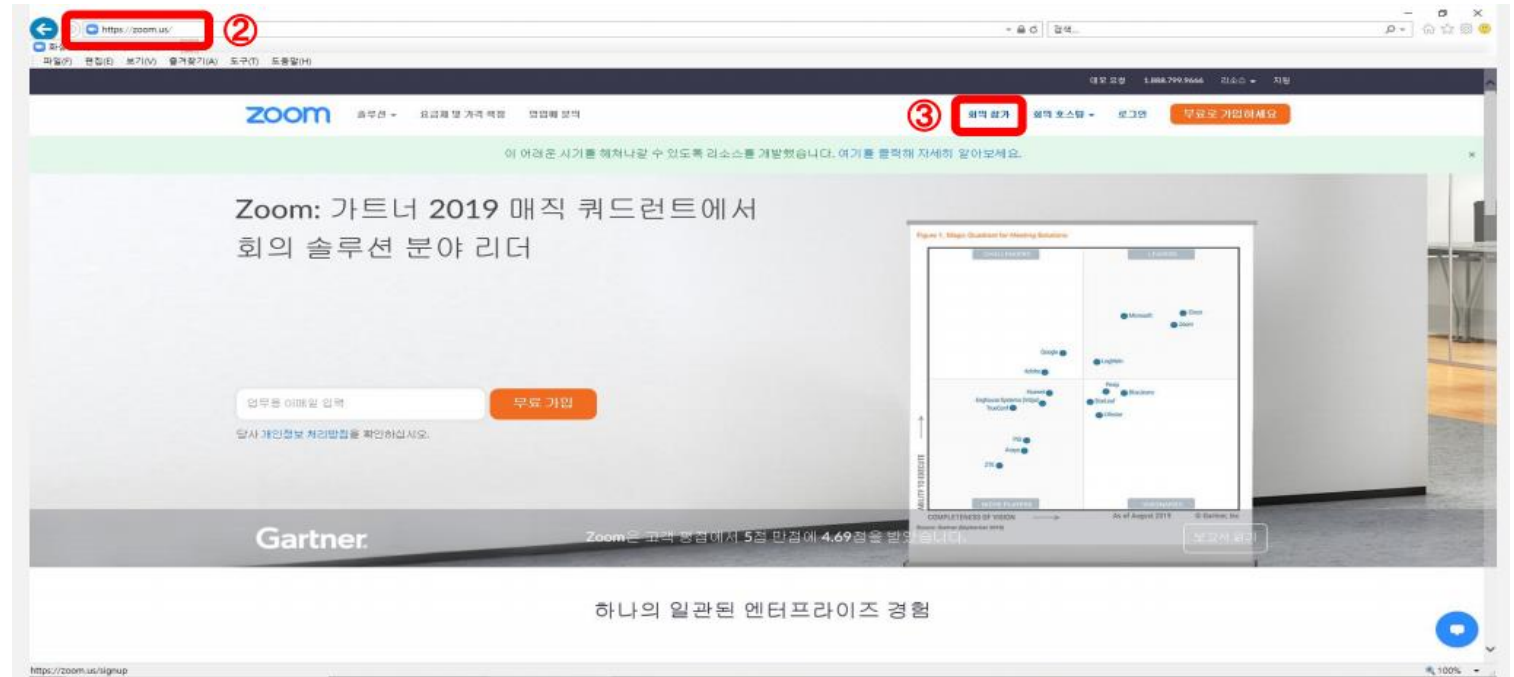


3. 비디오 시작/오디오 연결
(설정해야 소리 들림)

◎ PC 접속 방법



1. 교육 전날 핸드폰으로 안내 문자 발송
(링크 접속 시 ID 및 PW 없이 바로 접속 가능)



2. ZOOM 홈페이지 접속
(링크 접속 시, 건너뛰기 가능)

3. 회의참가 클릭

◎ PC 접속 방법



회의 참가

000 0000 0000

참가

H.323/SIP 회의실 시스템에서 회의에 참가

비디오 Off
비디오 On
화면만 공유

4. 문자로 발송된 ID 입력



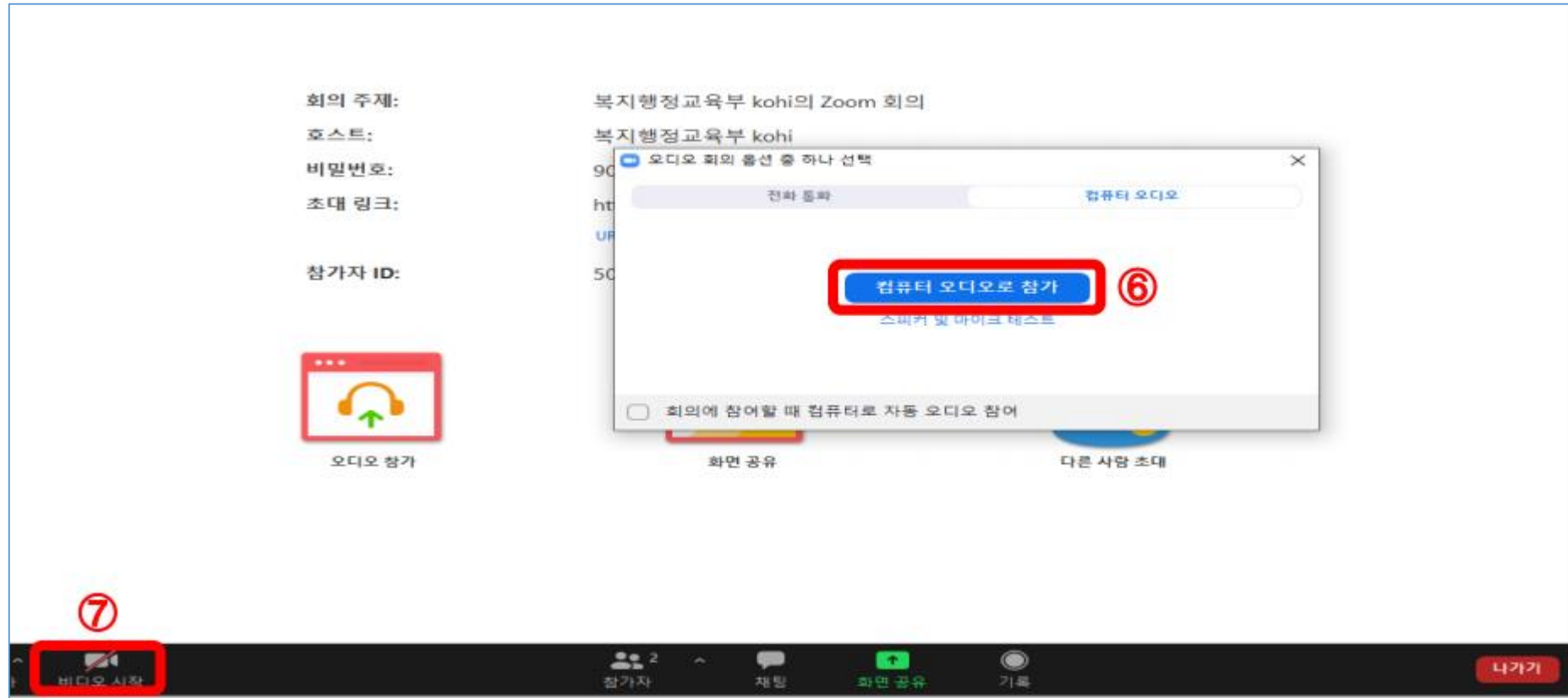
회의 비밀번호 입력

회의 비밀번호

회의 참가 취소

5. 문자로 발송된 PW 입력

◎ PC 접속 방법



6. 컴퓨터 오디오 참가
(설정 해야 소리 들림)

7. 비디오 시작 필수
(출석 확인 가능)

◎ PC 접속 방법



8. 참가자 클릭

9. 본인 ID 클릭 후
성명 바꾸기 클릭

10. 성명(소속기관)으로 변경
(변경하지 않으면 출석 인정 불가)